PANCHAYAT UNION PRIMARY SCHOOL THIRUPPUTKUZHI

KANCHIPURAM BLOCK AND DT



G.SELVAKUMAR SGT PUPS THIRUPPUTKUZHI KANCHIPURAM BLOCK TAMILNADU

ICT IN MY CLASSROOM









CONTENT

- □ VGA SPLITTER(Each group will have individual monitor).
- Combine the nearby class with VGA splitter.
- **Speaking SABL cards.(QR code application).**
- ☐ Smart ID card with QR code
- ☐ Digital QR code banner
- Online Exam





- ☐ Airdroid application 4D Animation
- Admission chart
 Skype
- ☐ Youtube Face book
- ☐ AUDITORIUM Simple smart board
- □ VR-box and 3D-glass About our school in news channel
- ☐ HON'BLE MINISTER OF EDUCATION Auditorium









1.VGA SPLITTER(EACH GROUP WILL HAVE INDIVIDUAL MONITOR)

- ❖ We can teach all the subjects to each group with a separate monitor by using the VGA splitter
- ❖ From one CPU we can teach the learning items to each and every group by connecting 8 monitors with VGA splitter. There is a chance students distraction ,when we used the wide screen for teaching.
- ❖ But here, students full concentration will be drawn by the separate monitor teaching. So we can easily achieve the learning objectives of the pupil.
- ❖ So the VGA splitter act as a powerful tool for excellent learning activities.

















TEACHING TAMIL LESSON









Scanned with









READING THROUGH WEB CAMERA







Combining the nearby classes through VGA splitter







We can make the possibilities for classes through this VGA splitter, for this we should link the VGA splitter monitor with the projector of the nearby classes.

Then we can make the pupil of one class to communicate with the other class using the web camera and speaker. Even in the absence of a teacher also the learning process won't get affected we are able to use a software for teaching.

There is no necessity to combine the other class students into one classroom. It leads to provide a non-congestive classroom.













CONNECTING THE NEAR CLASSROOM





CONNECTING THE NEAR CLASSROOM (TEACHER - STUDENT)







ENERGISED SABL CARDS AND TEXT BOOK

Teaching learning by QR code application







- All subjects are taught using this QR code.
- Students will learn the concept eagerly they can understand them perfectly and get immense pleasure by viewing the videos from QR code type of learning.
- Hard subject can be read easily sitting in their home without any one help.
- Student attend the offline test also using by QR code.
- Their own talent will be present rewarded with QR code









READING THROUGH THE QR CODE











OR CODE IN GROUP TABLE







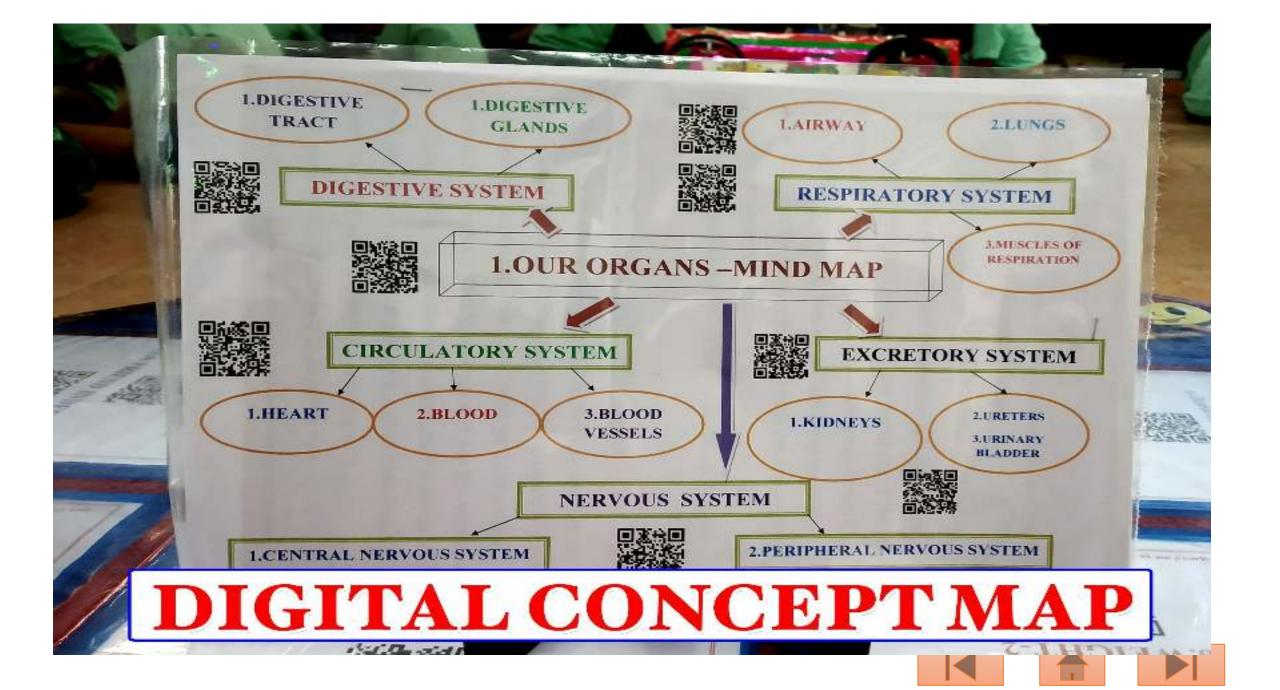


MIND MAP IN QR CODE











QR CODE IN STUDENTS BOOKS









READING WITH QR CODE IN THEIR HOUSE









QR CODE GIFT







SMART ID CARD

SMARTID CARD





QR CODE DIGITAL BANNER



04.04.2019 urano: 3 uarturatio

காஞ்சிபுரம் ஊராட்சி ஒன்றிய தொடக்கப்பள்ளி திருப்புட்குழி

11 ஆம் ஆண்டு பள்ளி ஆண்டுவிழா அழைப்பிதழ் மற்றும் தீ கூர மாணைவர் சேர்க்கை விழா உ

சிறந்த கட்டமைப்பு வசதி



தமிழக அரசின் புதுமைப் பள்ளி விகுத



SMART CLASS ROOM



முனிட்டல் பாட்புக்ககம்

நமது அரசு பள்ளியின் சிறப்பம்சங்கள் மற்றும் அரசு வழங்கும் விலையில்லா பொருட்கள்

பள்ளி மேலாண்மைக்குமு

- 1.விலையில்லா சீருடைகள் (4-செட்)
- 2.விலையில்லா புத்தகப்பை
- 3.விலையில்லா காலணிகள்
- 4.விலையில்லா பாடப்புத்தகங்கள் (3பருவம்)
- 5.விலையில்லா குறிப்பேடுகள் (3பருவம்)
- 6.கல்வி உதவித்தொகை (SC,ST,MBC,BC(M)) மாணவிகளுக்கு மட்டும்
- 7.விலையில்லா வண்ண பென்சில்கள் (3பருவம்)
- 8.தீனமும் முட்டையுடன் சுவையான கலவைசாதம்
- 9.காற்றோட்டமான வகுப்பறைகள்
- 10.விசாலமான விளையாட்டு மைதானம்

- 11.அனைத்து வகுப்பறைகளுக்கும் மின் விசிறிவசதி
- 12.கல்வி நீகழ்ச்சிகளைக்கான தொலைக்காட்சி வசதி
- 13. டிஜிட்டல் முறையில் கற்றல் கற்பித்தல் செயல்பாடுகள்
- 14.புத்தக சுமை இல்லாத முப்பருவ கல்வி முறை
- 15. குழந்தை தொழிலாளர்கள். இடையில் நீன்ற மாணவர்கள் தொடர்ந்து படிக்க வைத்தல்
- 16.1 முதல் 5 வகுப்புவரை அனைவருக்கும் கணினி பயிற்சி
- 17.1 முதல் 5 வகுப்புவரை ஆங்கீல வகுப்புகளில் மாணவர் சேர்க்கை
- 18. இணையதள வசதியுடன் (INTERNET) கல்வி
- 19.ஒலிப்பு முறையில் ஆங்கீல உச்சரிப்பு பயிற்சி
- 20. ஒவ்வொரு வகுப்பிற்கும் ஒரு கணினி
- 🚧 21.PEDAGOGY முறையில் கற்றல் கற்பித்தல்



தூடுவதனைமுறை கதாகைக்காட்சி இத் நம் மன்னியின் சிறம்முன்



pdc.si முறையில் சுற்றல் சுற்றித்தல் 🗒



ONLINE TEST



TEACHING IN 4D ANIMATION METHOD



සිනනගෙන්වූම් සමනි ල









PUPS - THIRUPPUTKUZH



TEACHING IN PHONETIC METHI

ஊராட்சி ஒன்றிய தொடக்கப் பள்ளி திருப்புட்குழ காஞ்சிபும் ஒன்றியம்

ME SE PER LINE BELLICES medical perglush



MIRRIAL TO













AIR DROID APPLICATION







- There are many more educational application in google play store. We stored in our mobile and use it for learning by projecting with the VGA splitter.
- **Our phone changed to smart board.**
- **Many mobile application show on the wide screen.**
- **Difficult lesson can be easily learned**









SIMPLE SMART BOARD









LEARNING MATHS





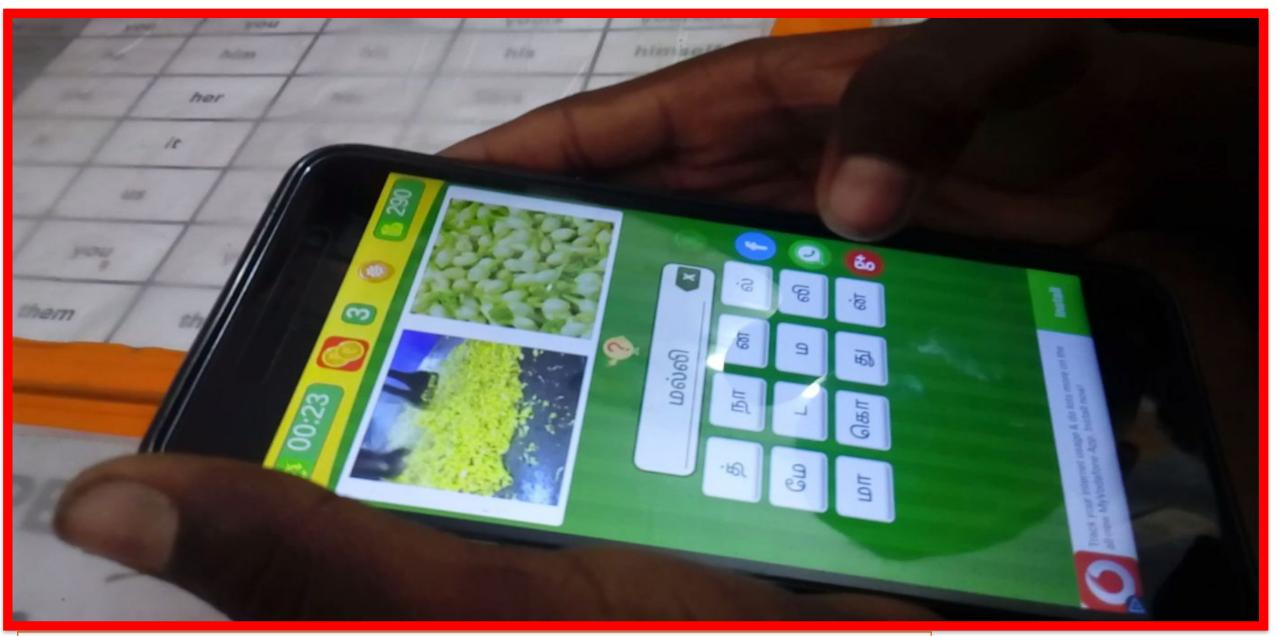


LEARNING ENGLISH









<u>LEARNING TAMIL (IMAGE - VIDEO)</u>









USING MOBILE WEB CAMERA







4D-XIMXION








- **♦** By this application we can effectively teach the concept of birds, animals, solar system and part of the human body etc...
- The 3D, 4D animation videos make the pupil to feel the visual and tactile perception.
- **So they can easily understand the shape and system, function of them.**











4D-ANIMATION (VIDEO - IMAGE)







INCREASE THE ADMISSION OF STUDENTS







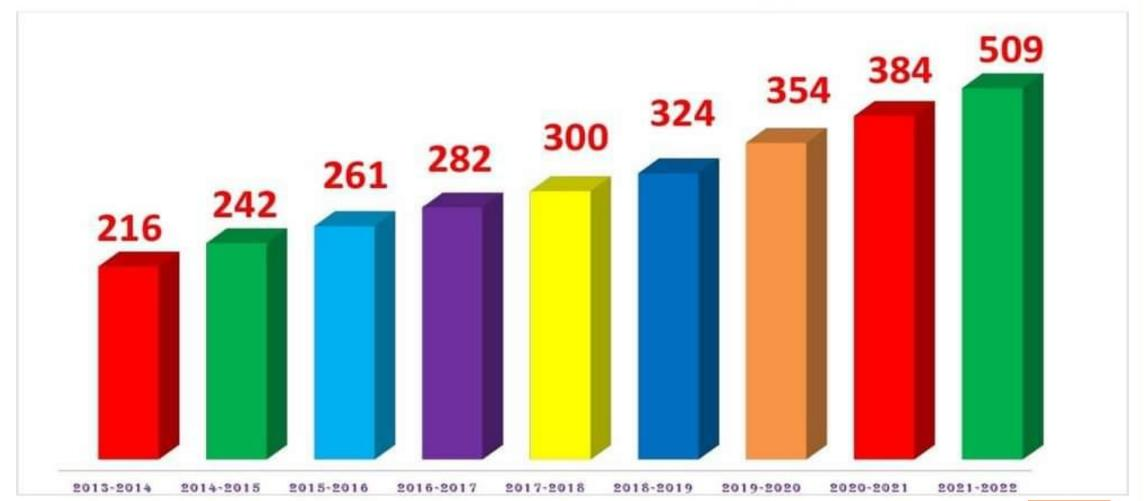
- If we use the computer as a TLM. The teaching, learning process become very effective. It can facilitate both the teaching-learning.
- as per the 21st century computer age we are skillfully utilizing the computer for our teaching and it can increase the percentage of our school admission. Parents eagerly admit their children here by this smart way of teaching.
- in this academic year we have above 509 students and we run our school successfully with a best name in our district.







ஊ.ஒ.தொ.பள்ளி - திருப்புட்குழி காஞ்சிபுரம் ஒன்றியம் மாணவர் சேர்க்கை வரைபடம் - 2013 முதல் 2021 வரை









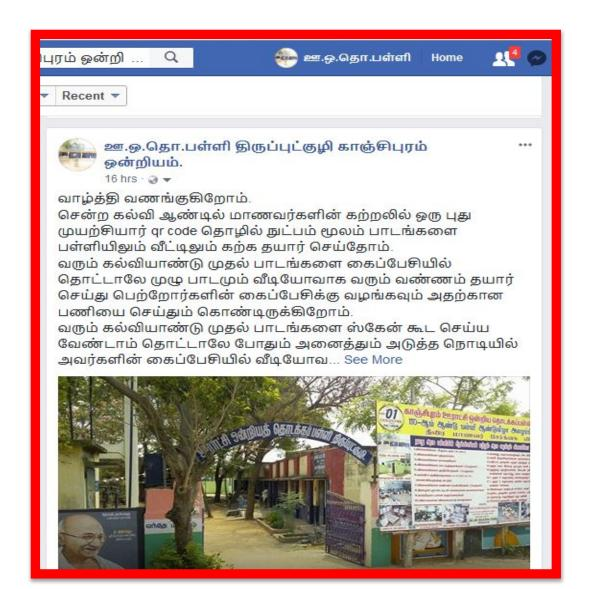


றிருபிப்போம்

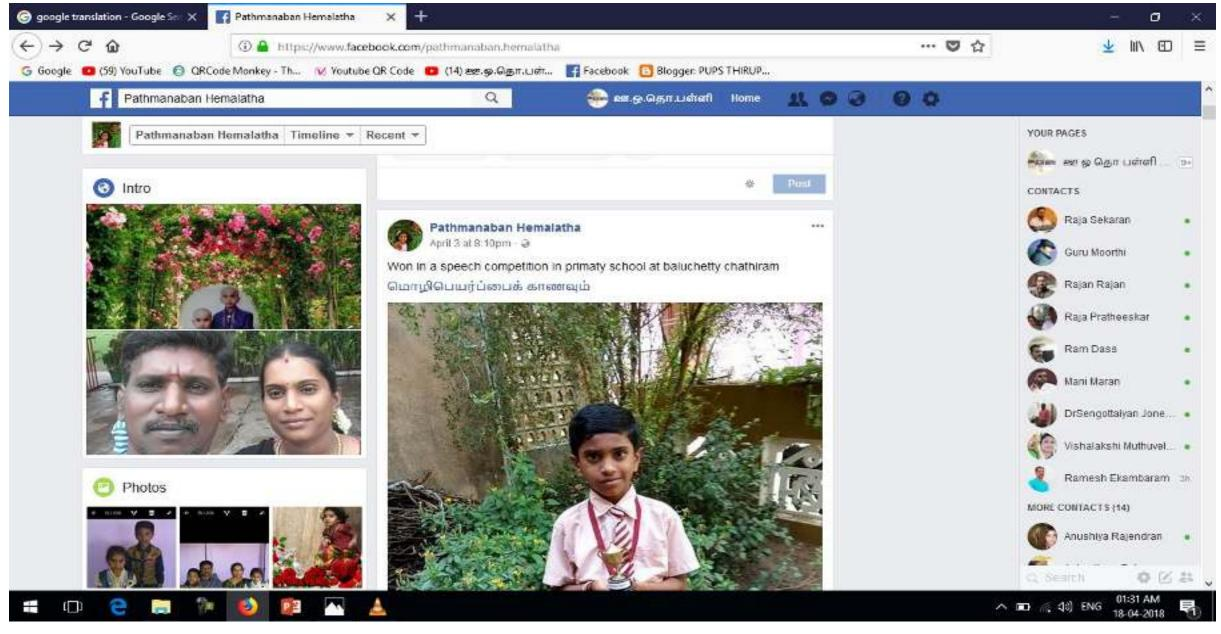
ABOUT OUR SCHOOL IN NEWS CHANNEL



FACE BOOK SHARING







PARENTS ARE INTEREST IN ICT







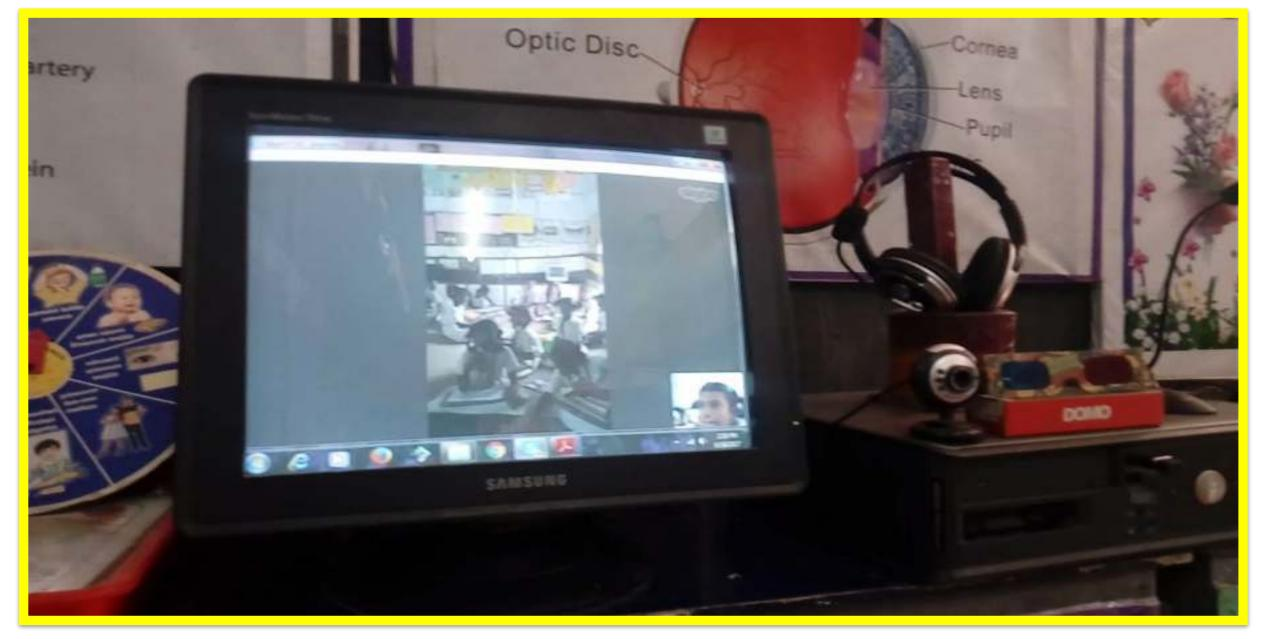


Skype-connect the parents video-2







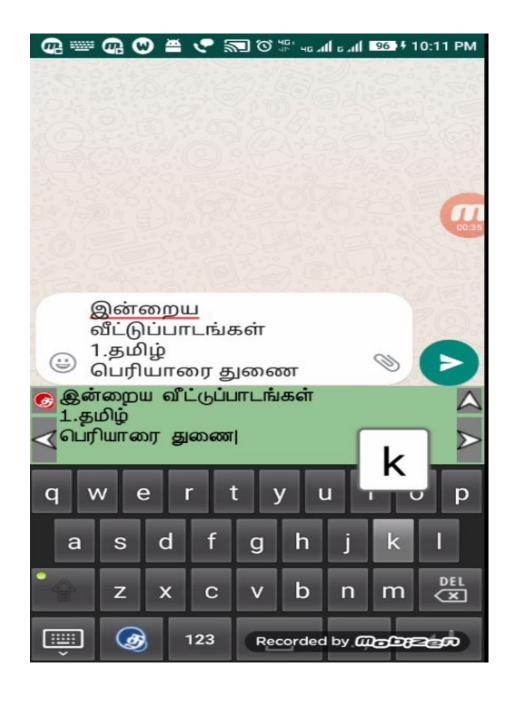


TEACHING ANOTHER CLASS THROUGH SKYPE









ALL LESSON VIDEOES,
HOME WORK, QR CODE
AND HARD WORDS SEND
THROUGH WHATSAPP
AND MESSAGE.





ஊ.ஒ.தொ.பள்ளி திருப்புட்குழி காஞ்சிபுரம் ஒன்றியம்

SUBSCRIBE

Home

Videos

2.04K subscribers

Playlists

Community

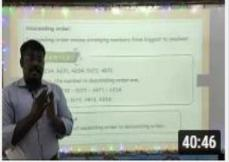
Channels

About

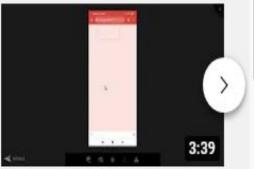
Uploads

PLAY ALL









4-ஆம் வகுப்பு அறிவியல் 2.Matter and...

261 views • 8 months ago

வகுப்பு-4 கணக்கு 2.NUMBERS PART-4

252 views • 8 months ago

வகுப்பு-4 MATHS 2-NUMBERS LESSON PART-3

247 views • 8 months ago

மாணவர்கள் வாட்ஸப்பில்...

243 views • 8 months ago

ஆன்லைன் தேர்வினை எப்படி...

34 views • 8 months ago















HON'BLE MINISTER OF EDUCATION





Our respected Commissioner of Education



Maharastra state- Mumbai school teachers



Kanchipuram district school teachers















ஊ.ஒ.தொ.பள்ளி - திருப்புட்குழி காஞ்சிபுரம் ஒன்றியம் மாணவர் சேர்க்கை வரைபடம் - 2013 முதல் 2021 வரை

